

## MASTER MENTION INFORMATIQUE

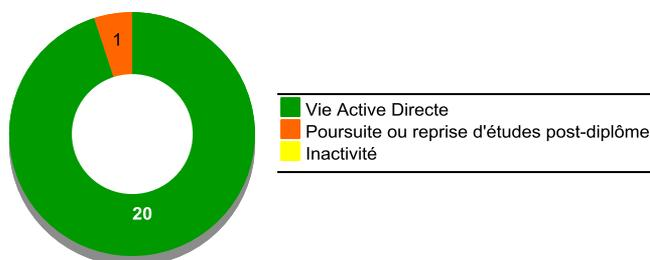
Entre Décembre 2016 et Mars 2017, les diplômés 2014 ont été invités à répondre à une enquête d'insertion professionnelle 30 mois après l'obtention de leur diplôme. A cette occasion, ils ont été interrogés sur leur situation principale au 1er décembre 2016 et celle occupée au 1er décembre 2015. Les données ci-dessous présentent les principaux résultats recueillis auprès des répondants.

Diplômés 2014 - Taux de réponse à l'enquête d'insertion professionnelle

	Effectifs	%
Répondants	21	61.8%
Non répondants	13	38.2%
<b>Total</b>	<b>34</b>	<b>100.0%</b>

### Que deviennent nos diplômés après l'obtention de leur diplôme?

Après l'obtention de leur diplôme,  
**-20 diplômés sont entrés directement dans la vie active** et sont présents sur le marché du travail depuis 30 mois (**VAD**)  
**-1 diplômé est dans une poursuite ou reprise d'études (PRE)** dans les 30 mois après l'obtention du diplôme



Diplômés entrés directement dans la vie active (VAD) et sur le marché du travail depuis 30 mois  
 Situation principale au 1er décembre 2016

	Effectifs
En emploi	19
En recherche d'emploi	1
<b>Total</b>	<b>20</b>

Diplômés ayant poursuivi ou repris des études (PRE) dans les 30 mois suivant l'obtention du diplôme  
 Situation principale au 1er décembre 2016

	Effectifs
En emploi	1
<b>Total</b>	<b>1</b>

Inactivité: diplômés ayant quitté temporairement le marché du travail (ni en emploi, ni en recherche d'emploi), et n'étant pas en poursuite d'études post-diplôme

### INSERTION DES DIPLOMES - INFORMATIONS A RETENIR

Résultats non significatifs (Effectif <3 par année)

		Diplômés 2014	
<b>VAD</b> Vie active directe : diplômés sur le marché du travail (en emploi ou en recherche d'emploi) pendant 30 mois	Taux d'insertion <sup>(1)</sup> à 18 mois	<b>18/20</b>	90.0%
	Taux d'insertion <sup>(1)</sup> à 30 mois	<b>19/20</b>	95.0%
	Taux d'emploi à durée indéterminée à 30 mois	<b>17/19</b>	89.5%
	Taux d'emploi de niveau <sup>(2)</sup> cadre ou intermédiaire à 30 mois	<b>19/19</b>	100.0%
	Taux d'emploi de niveau <sup>(2)</sup> cadre à 30 mois	<b>18/19</b>	94.7%
	Taux d'emploi en Champagne-Ardenne à 30 mois	<b>4/19</b>	21.1%
	Salaire médian <sup>(3)</sup> à 30 mois	<b>2 342€</b>	15 salaires concernés
<b>PRE</b>	Taux d'insertion <sup>(1)</sup> à 30 mois	<b>NS</b>	
<b>IN</b>	Taux d'insertion <sup>(1)</sup> à 30 mois		

(1) Taux d'insertion de la population active = nombre de diplômés en emploi / nombre de diplômés en emploi ou en recherche d'emploi

(2) Niveau d'emploi attendu : Cadre ou intermédiaire pour un diplômé de Licence professionnelle / Cadre pour un diplômés de Master

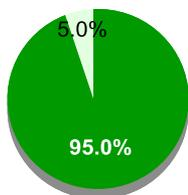
(3) Salaire médian calculé sur les emplois occupés au 1<sup>er</sup> décembre 2016, à temps plein, en France métropolitaine, hors service civique et formation en alternance (apprentissage, contrat de professionnalisation)

**MASTER  
MENTION INFORMATIQUE**

**Entrée directe dans la vie active (VAD)**

Quels emplois 30 mois après l'obtention de ce diplôme?

20 diplômés entrés directement dans la vie active et sur le marché du travail depuis 30 mois



■ Taux d'insertion ■ Taux de chômage

**Situation principale à 30 mois**


	Effectifs
En emploi	19
En recherche d'emploi	1
<b>Total</b>	<b>20</b>

Taux d'insertion = nombre de diplômés en emploi / nombre de diplômés en emploi ou en recherche d'emploi

**Diplômés en recherche d'emploi, ayant déjà travaillé depuis l'obtention du diplôme**

	Effectifs
Oui	
Non	1
<b>Tot</b>	<b>1</b>

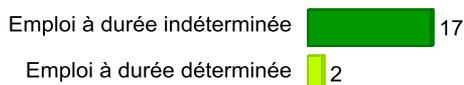
**VAD-Premier emploi occupé depuis l'obtention du diplôme?**



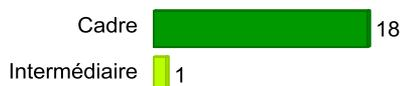
**VAD-Temps de travail**




**VAD-Type d'emploi occupé**



**VAD-Niveau de l'emploi occupé**



**VAD-Type d'employeur**



**VAD-Salaires médian et moyen pour les diplômés en emploi (hors primes et 13ème mois)**

Calculé sur les répondants travaillant à temps plein, en France métropolitaine, hors service civique et formation en alternance (apprentissage et contrat de professionnalisation)

	Nombre	Médiane	Moyenne
<b>30 mois-Salaire NET MENSUEL en euros (hors primes et 13ème mois)</b>	<b>15</b>	<b>2 342</b>	<b>2 300</b>

Salaire médian : salaire tel que la moitié des diplômés gagne moins et l'autre moitié gagne plus.

**30 mois-Répartition du salaire NET MENSUEL en euros (hors primes et 13ème mois)**

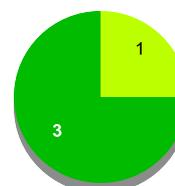


■ Moins de 1500€  
■ de 1500 à 1999€  
■ de 2000 à 2499€  
■ 2500€ et plus

**VAD-Région de l'emploi occupé**



**VAD-Répartition des emplois en Champagne-Ardenne**



■ Ardennes (08)  
■ Aube (10)  
■ Marne (51)  
■ Haute-Marne (52)

**VAD-Secteur d'activité économique de l'employeur**

	Effectifs
Information et communication	7
Autres activités de service	6
Enseignement	2
Agriculture, sylviculture et pêche	1
Industries (manufacturières, extractives et autres)	1
Activités spécialisées, scientifiques et techniques	1
Activités de services administratifs et de soutien	1
<b>Total</b>	<b>19</b>

**VAD-Expression de la satisfaction des répondants par rapport aux points suivants :**



■ Pas du tout satisfait-e ■ Moyennement satisfait-e ■ Satisfait-e ■ Très satisfait-e

**MASTER  
MENTION INFORMATIQUE**

**Poursuite ou reprise d'études (PRE)**

Quelles études après l'obtention de ce diplôme?

1 diplômé a poursuivi ou repris des études dans les 30 mois après l'obtention du diplôme

Le nombre de diplômés (<3) dans cette catégorie n'est pas suffisant pour présenter des données significatives

**Intitulés des emplois occupés au 1er décembre 2016**

VAD-Vie Active Directe et sur le marché du travail depuis 30 mois  
Intitulés des emplois occupés au 1er décembre 2016

	Effectifs
Consultant junior	1
Consultant Réseaux et Sécurité	1
Consultant télécom	1
Développeur Java / J2EE	1
Développeur Node.js	1
Directeur technique	1
Informaticien	1
Ingénieur d'étude sur le projet scoop@f	1
Ingénieur d'études	1
Ingénieur en développement logiciel	1
Ingénieur informatique	1
Ingénieur réseaux	1
Ingénieur réseaux et sécurité	1
Ingénieur réseaux et sécurité (analyste cyber sécurité)	1
Ingénieur réseaux et systèmes	1
Ingénieur réseaux et télécom	1
Network and telecom engineer	1
<b>Total</b>	<b>17</b>